

# Az első 24 óra

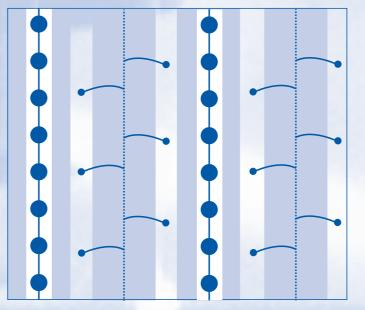
### A csibék érkezése előtt

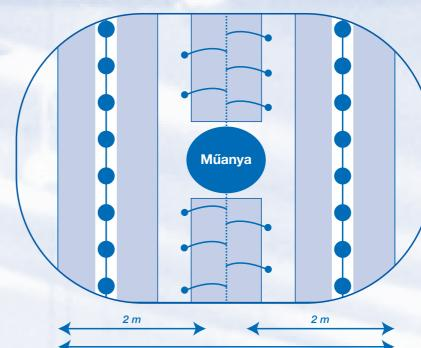
• Tiszta, járványvédett környezetet kell biztosítani a csibék számára



- Egyenletesen kell az almot szétteríteni, 2-5 cm vastagságban
- A takarmány legyen pormentes, rostált morzsa vagy 2 mm-es minipellet

- Az istállót elő kell fűteni legalább 24 órával a csibék érkezése előtt
- Levegő hőmérséklete (a csibék szintjén)
  - Teremfűtéses rendszernél: 30 °C
  - Műanyás fűtés esetén:
    - 32°C a műanyák alatt
    - 29°C a műanyák széleinél
- Alom hőmérséklet: 28-30°C
- Relatív páratartalom: 60-70%
- Levegő sebessége: < 0,15 m/s</li>
- Korlátlanul elérhető takarmányt és ivóvízet kell biztosítani
- Kiegészítő itatók elhelyezése az automata itatórendszer közelében





#### **JELMAGYARÁZAT**

- 80% csibepapír lefedettség
- Automata tányéros etetők
- Mini itató
- Szelepes itatósorok

1000 csibére számolt felszerelés mennyisége

## A csibék érkezésekor

· A csibeminta mérése, az átlagsúly és a CV% / egyöntetűség rögzítése



• Ellenőrizni kell a csibék kloákahőmérsékletét  $(39,4-40,5^{\circ}C)$ 



 A csibéket gyorsan és kíméletesen kell kiborítani a dobozokból a papírra, egyenletesen szétosztva az istállóban



- Meg kell bizonyosodni a takarmány és a víz hozzáférhetőségéről
- A fényintenzitás 30-40 lux legyen




## A csibék letelepítése után

- Ellenőrizni kell a csibék viselkedését 1-2 óra elteltével
- Módosítani kell a környezeti feltételeket a csibék viselkedése alapján









- · Szellőztetéssel (huzat nélkül) friss levegőt kell biztosítani, valamint eltávolítani a felesleges hőt, nedvességet, és az égéstermékeket
- Kisebb adagokkal, de sűrűbben kell pótolni az elfogyasztott takarmányt
- Ellenőrizni kell a vízellátást. A kiegészítő itatókban lévő víz legyen friss és tiszta
- Ellenőrizni kell a csibék begytelítettségét

Telepítés után eltelt idő	2 óra	4 óra	8 óra	12 óra	24 óra
Elvárt begytelítettség (a csibék hány %-nak van tele a begye)	75	80	>80	>85	>95